

## Standardni rezultati FADN knjigovodstva za Slovenijo: obračunsko leto 2017

Mreža računovodskih podatkov s kmetijskih gospodarstev (ang. Farm Accountancy Data Network ali FADN) je sistem poenostavljenega kmetijskega knjigovodstva, ki temelji na spoštovanju enakih računovodskih načel v vseh državah članicah EU. Izvaja se na vzorcu tržnih kmetijskih gospodarstev, namenjen pa je predvsem spremljanju dohodkov in analizam na ravni kmetijskega gospodarstva za podporo kmetijski politiki. V Sloveniji segajo začetki FADN v leto 1994, od leta 2004 pa je knjigovodstvo FADN usklajeno s predpisi na ravni EU.

Rezultati, predstavljeni na tem informativnem pregledu, se redno zbirajo in objavljajo na podlagi vsakoletne raziskave FADN na vzorcu tržno usmerjenih kmetijskih gospodarstev v Sloveniji, ki je reprezentativen po (FADN) regiji, tipih kmetovanja in ekonomski velikosti. V Sloveniji je od leta 2010 prag ekonomske velikosti kmetijskega gospodarstva za vključitev v vzorec FADN enak 4.000 EUR SO. Standardni rezultati FADN so predstavljeni s povprečnimi (uteženimi) vrednostmi na kmetijsko gospodarstvo in podajajo dragocen vpogled v ekonomsko uspešnost in učinkovitost tržnih kmetijskih gospodarstev v Sloveniji.

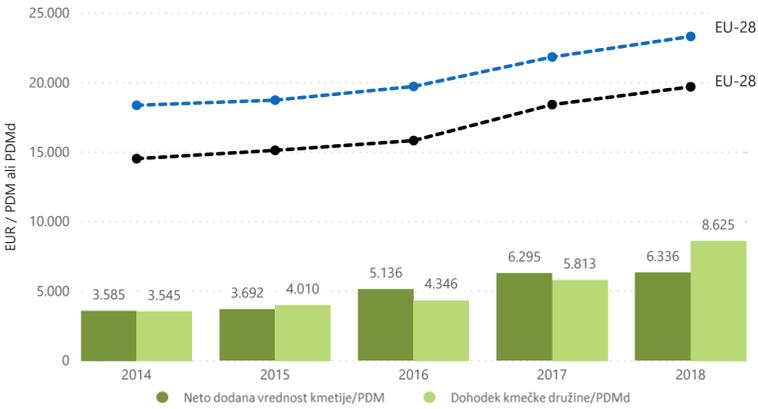
Izberite leto: **2014** 2015 2016 2017 2018

### Vzorec in populacija FADN; obračunsko leto 2014–2018

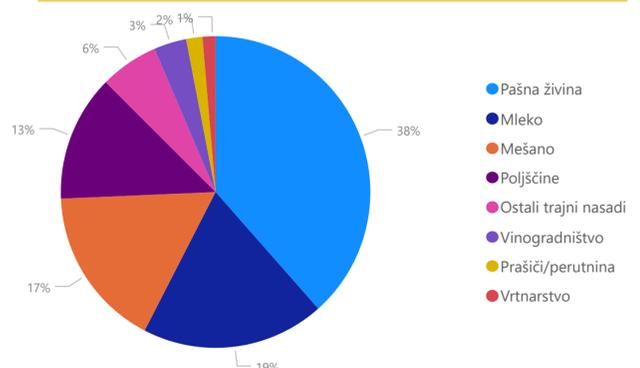
	2014	2015	2016	2017	2018
Št. kmetijskih gospodarstev v populaciji FADN	43.465	45.892	45.526	44.681	44.394
Št. kmetijskih gospodarstev v vzorcu FADN	904	883	913	884	891

Šifra	Spremenljivka	FADN populacija	Popis kmet. 2016 (SURS)	Delež FADN populacije v celotni populaciji (Popis kmet. 2016=100)
SYS02	Št. kmet. gospodarstev	44.681	46.650	96
SE025	Skupaj KZU (v ha)	452.765	440.430	103
SE080	Skupaj število GVŽ (v GVŽ)	461.794	493.710	94
SE010	Skupaj vložek dela (v PDM)	54.052	67.040	81
SE005	Ekonomska velikost (v 000 EUR SO)	1.022.582	1.106.819	92

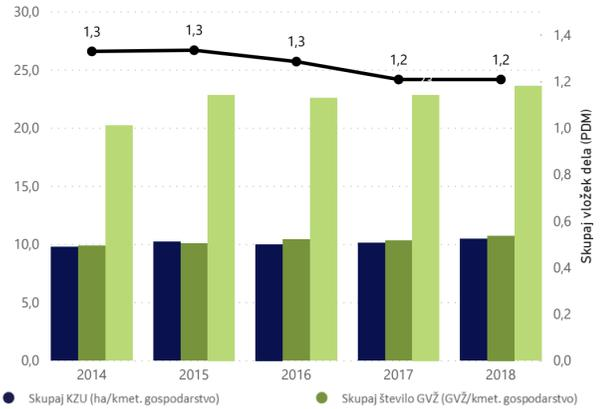
### Dohodki na enoto dela - primerjava med leti; 2014–2018



### Struktura FADN vzorca po tipu kmetovanja (TF8) za leto 2017



### Proizvodna zmogljivost - primerjava med leti; 2014–2018



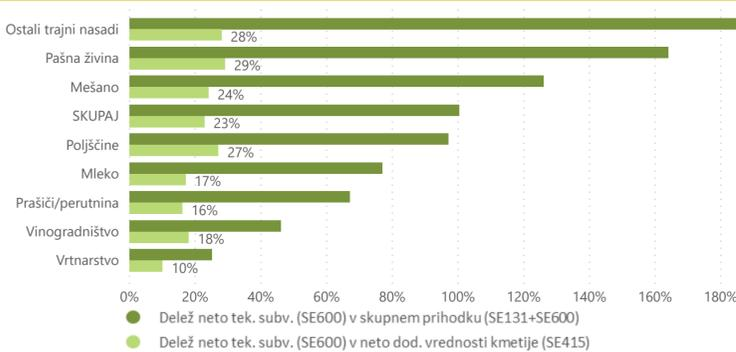
### Osnovna proizvodna zmogljivost kmetijskih gospodarstev po tipih kmetovanja v letu 2017

Šifra	Spremenljivka	Poljščine	Vrtnarstvo	Vinogradništvo	Ostali trajni nasadi	Mleko	Pašna živina	Prašiči/perutnina	Mešano	Skupaj
SE025	Skupaj KZU (ha/kmet. gospodarstvo)	8,9	14,7	4,9		4,3	17,8	10,9		10,1
SE080	Skupaj število GVŽ (GVŽ/kmet. gospodarstvo)	1,8	0,4	0,5		0,6	29,7	10,6		10,3
SE010	Skupaj vložek dela (PDM/kmet. gospodarstvo)	0,8	3,4	1,9		1,0	1,7	1,1		1,2
SE005	Ekonomska velikost (000 EUR SO/kmet. gospodarstvo)	16,3	152,3	31,1		19,3	57,0	13,2		22,9

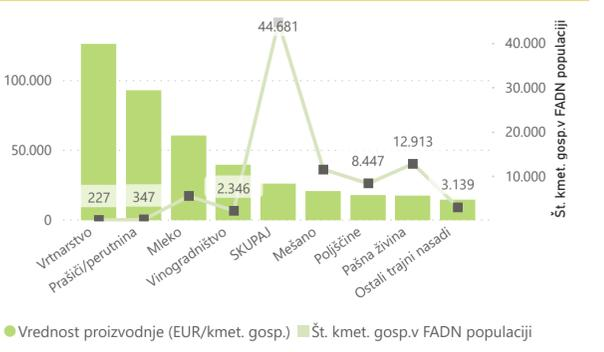
### Pregled ekonomskih in finančnih rezultatov po tipih kmetovanja v letu 2017

Šifra	Opis spremenljivke	Poljščine	Vrtnarstvo	Vinogradništvo	Ostali trajni nasadi	Mleko	Pašna živina	Prašiči/perutnina	Mešano	Skupaj
SE131	Skupaj vrednost proizvodnje	17.920	126.069	39.558	14.531	60.718	17.607	92.914	20.606	25.929
SE135	Skupaj vrednost rastlinske pridelave	14.195	121.680	33.497	11.572	16.728	5.351	28.792	7.411	11.676
SE206	Skupaj vrednost živali in živalskih proizvodov	1.279	168	314	539	38.450	5.469	61.215	7.477	9.127
SE256	Ostali prihodki	2.446	4.221	5.746	2.420	5.540	6.788	2.906	5.718	5.127
SE270	Skupaj stroški	18.551	97.595	30.790	18.316	58.655	20.818	87.356	22.555	26.844
SE275	Skupaj vmesna poraba	11.431	59.619	18.102	8.729	42.156	13.492	65.035	15.051	17.647
SE360	Amortizacija	6.303	22.644	11.218	8.387	14.941	6.882	19.422	6.929	8.307
SE365	Stroški z zunanjimi dejavniki	817	15.332	1.470	1.200	1.558	443	2.898	575	890
SE132	Skupni prihodki (output) / Skupni vložki (input) (v %)	80	139	131	70	105	83	109	84	88
SE131+SE600	Skupni prihodek	24.548	140.571	48.420	20.121	72.946	24.728	110.231	27.232	33.569
SE600	Bilanca tekočih subvencij in davkov	6.627	14.502	8.862	5.591	12.228	7.121	17.317	6.626	7.640
SE605	Skupne subvencije, brez investicij	7.223	15.075	9.950	6.459	12.511	7.595	18.376	7.218	8.209
SE630	Proizvodno nevezana plačila	2.452	3.925	655	832	5.200	2.735	5.328	2.189	2.631
SE624	Skupna podpora iz naslova razvoja podeželja	3.293	5.144	6.445	3.375	4.046	3.923	10.172	4.057	4.003
-	Ostale subvencije	1.022	5.410	1.006	476	2.528	842	2.085	777	1.088
SE410	Bruto dodana vrednost kmetije	13.117	80.953	30.318	11.392	30.790	11.236	45.195	12.181	15.922
SE415	Neto dodana vrednost kmetije	6.814	58.308	19.100	3.005	15.849	4.354	25.773	5.252	7.615
SE420	Dohodek kmečke družine	5.933	45.636	17.746	1.932	14.648	3.857	22.880	4.832	6.811
SE425	Neto dodana vrednost kmetije/PDM	8.565	17.286	10.306	2.983	9.331	3.822	17.957	4.273	6.295
SE430	Dohodek kmečke družine/PDMd	8.075	22.964	10.202	2.091	8.656	3.409	16.027	3.988	5.813
SE436	Skupaj sredstva	160.332	424.858	424.571	142.145	380.484	213.830	522.899	192.495	228.557
SE485	Skupaj obveznosti do virov sredstev	3.987	68.551	13.241	1.738	26.465	4.491	98.722	4.810	8.559
SE501	Lastni kapital	156.346	356.308	411.330	140.407	354.018	209.339	424.178	187.685	219.998
SE510	Povprečna vrednost kapitala v obračunskem letu	75.061	284.970	362.359	102.985	211.177	101.187	376.161	102.623	127.329
SE516	Bruto investicije	5.721	65.022	9.847	7.178	14.499	7.155	48.848	8.468	8.908
SE521	Neto investicije	-582	42.378	-1.371	-1.209	-442	273	29.425	1.539	602

### Pomen neto tekočih subvencij (SE600) v letu 2017

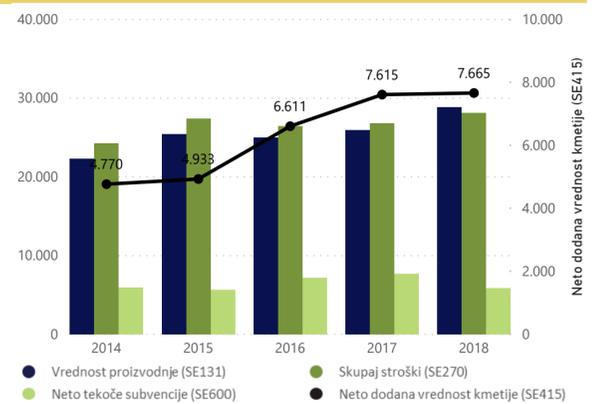


### Vrednost proizvodnje (SE131) po tipih kmetovanja v letu 2017



### Ključni ekonomski in finančni rezultati knjigovodstva po metodologiji FADN - primerjava med leti (EUR/kmetijsko gospodarstvo); 2014–2018

Šifra	Spremenljivka	2014	2015	2016	2017	2018
SE131	Skupaj vrednost proizvodnje	22.280	25.433	24.990	25.929	28.865
SE270	Skupaj stroški	24.243	27.415	26.477	26.844	28.100
SE275	Skupaj vmesna poraba	15.623	17.774	17.447	17.647	18.601
SE600	Bilanca tekočih subvencij in davkov	5.905	5.610	7.145	7.640	5.865
SE131+SE600	Skupni prihodek	28.185	31.043	32.135	33.569	34.729
SE410	Bruto dodana vrednost kmetije	12.562	13.269	14.688	15.922	16.128
SE415	Neto dodana vrednost kmetije	4.770	4.933	6.611	7.615	7.665
SE605	Skupne subvencije, brez investicij	6.562	6.302	7.736	8.209	6.495
SE630	Proizvodno nevezana plačila	2.675	2.686	2.570	2.631	2.711
SE436	Skupaj sredstva	213.015	220.426	216.884	228.557	226.539
SE485	Skupaj obveznosti do virov sredstev	6.271	7.998	6.412	8.559	11.353
SE501	Lastni kapital	206.744	212.428	210.473	219.998	215.186
SE510	Povprečna vrednost kapitala v obračunskem letu	112.128	119.916	116.949	127.329	122.558



### Pripravi:

Kmetijski inštitut Slovenije; Ljubljana, oktober 2020

<http://www.kis.si>

Vir podatkov: FADN RICA (individualni podatki za Slovenijo za 2014–2018, maj-junij 2020; 2018: začasni podatki), FADN Public database (podatki za EU–28;

[http://ec.europa.eu/agriculture/rica/database/database\\_en.cfm](http://ec.europa.eu/agriculture/rica/database/database_en.cfm), oktober 2020)

### Več informacij:

Ministrstvo za kmetijstvo, gozdarstvo in prehrano Republike Slovenije:

<https://www.gov.si/teme/vodenje-racunovodstva-v-kmetijstvu-in-metodologija-fadn/>

Kmetijsko gozdarska zbornica Slovenije:

<https://www.kgz.s.si/gospodarjenje/fadn-knjigovodstvo>

Evropska komisija, spletna stran o FADN (metodološka pojasnila in javno dostopna baza podatkov):

[http://ec.europa.eu/agriculture/rica/welcome\\_en.cfm](http://ec.europa.eu/agriculture/rica/welcome_en.cfm)

### Definicije:

Šifra	Spremenljivka	Enota	Opis
TF8	Tip kmetovanja	/	Tip kmetovanja je opredeljen na podlagi deleža, ki ga posamezna kmetijska aktivnost prispeva k skupni vrednosti ekonomskega merila (standardnega prihodka ali SO) na kmetijskem gospodarstvu. V prikazih standardnih rezultatov so poročevalska kmetijska gospodarstva razporejena v osem splošnih tipov kmetovanja.
SE005	Ekonomska velikost	000 EUR SO	Ekonomska velikost, izražena v tisoč EUR standardiziranega prihodka (ang. Standard Output ali SO). SO je standardna vrednost bruto kmetijske proizvodnje po cenah na kmetiji (v EUR), in sicer brez DDV, davkov na proizvode in subvencij, izračunava pa se kot petletno povprečje.
SE010	Skupaj vložek dela	PDM	Skupni vložek dela, izražen v ekvivalentu polnovrednih delovnih moči (PDM).
SE015	Vložek neplačanega dela	PDMd	Nanaša se v glavnem na delo družinskih članov, izraženo v ekvivalentu polnovrednih delovnih moči (kmečke) družine (PDMd).
SE131	Skupaj vrednost proizvodnje	EUR/kmet. gosp.	Seštevek vrednosti rastlinske pridelave, živali in živalskih proizvodov ter ostalih prihodkov, tudi od dopolnilnih dejavnosti (brez subvencij) = Prodaja in poraba rastlinskih in živalskih proizvodov ter živine + spremembe v zalogah rastlinskih in živalskih proizvodov + sprememba v vrednosti živine – nakupi živine + različni drugi proizvodi.
SE270	Skupaj stroški	EUR/kmet. gosp.	Stroški, ki se nanašajo na opravljanje kmetijske in dopolnilne dejavnosti lastnika kmetijskega gospodarstva v tekočem letu (vključeni so zneski, ki se nanašajo na proizvedene in porabljene pridelke za reprodukcijo na kmetijskem gospodarstvu; vrednost hlevskega gnoja ni vključena) = Posebni stroški + splošni stroški + amortizacija + stroški z zunanjimi dejavniki. Kmetijski davki in druge dajatve niso všteti v skupni seštevek stroškov. Osebnih davkov in metrika se ne beležijo v računih FADN.
SE415	Neto dodana vrednost kmetije	EUR/kmet. gosp.	Nadomestila za stalne proizvodne dejavnike ne glede na izvor (delo: domače in najeto, zemlja in kapital: najeto in v lasti kmetijskega gospodarstva).
SE425	Neto dodana vrednost kmetije/PDM	EUR/kmet. gosp.	Neto dodana vrednost kmetije na enoto kmetijskega dela, plačanega in neplačanega.
SE600	Bilanca tekočih subvencij in davkov	EUR/kmet. gosp.	Subvencije in davki, ki izhajajo iz tekoče proizvodnje v obračunskem letu (brez investicij) = kmetijske subvencije + bilanca DDV na tekoče poslovanje –