

## Standardni rezultati FADN knjigovodstva za Slovenijo: obračunsko leto 2018

Mreža računovodskih podatkov s kmetijskih gospodarstev (ang. Farm Accountancy Data Network ali FADN) je sistem poenostavljenega kmetijskega knjigovodstva, ki temelji na spoštovanju enakih računovodskih načel v vseh državah članicah EU. Izvaja se na vzorcu tržnih kmetijskih gospodarstev, namenjen pa je predvsem spremljanju dohodkov in analizam na ravni kmetijskega gospodarstva za podporo kmetijski politiki. V Sloveniji segajo začetki FADN v leto 1994, od leta 2004 pa je knjigovodstvo FADN usklajeno s predpisi na ravni EU.

Rezultati, predstavljeni na tem informativnem pregledu, se redno zbirajo in objavljajo na podlagi vsakoletne raziskave FADN na vzorcu tržno usmerjenih kmetijskih gospodarstev v Sloveniji, ki je reprezentativen po (FADN) regiji, tipih kmetovanja in ekonomski velikosti. V Sloveniji je od leta 2010 prag ekonomske velikosti kmetijskega gospodarstva za vključitev v vzorec FADN enak 4.000 EUR SO. Standardni rezultati FADN so predstavljeni s povprečnimi (uteženimi) vrednostmi na kmetijsko gospodarstvo in podajajo dragocen vpogled v ekonomsko uspešnost in učinkovitost tržnih kmetijskih gospodarstev v Sloveniji.

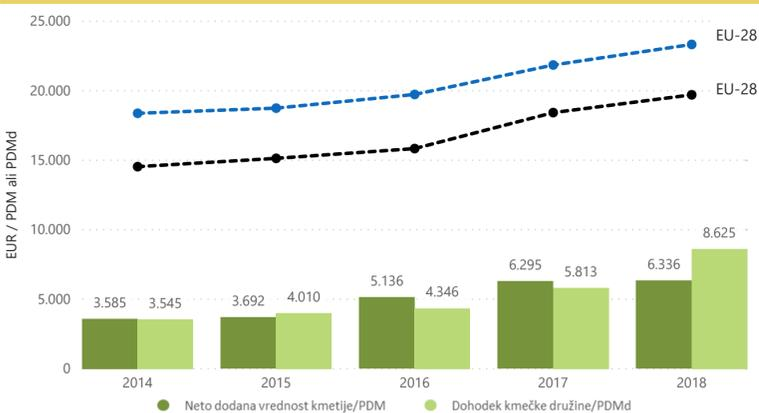
Izberite leto: **2014** 2015 2016 2017 **2018**

### Vzorec in populacija FADN; obračunsko leto 2014–2018

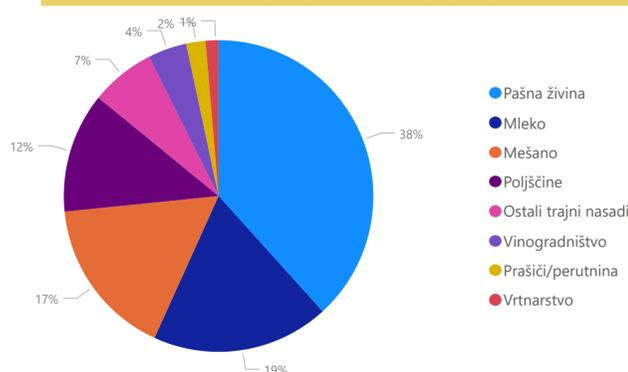
	2014	2015	2016	2017	2018
Št. kmetijskih gospodarstev v populaciji FADN	43.465	45.892	45.526	44.681	44.394
Št. kmetijskih gospodarstev v vzorcu FADN	904	883	913	884	891

Šifra	Spremenljivka	FADN populacija	Popis kmet. 2016 (SURS)	Delež FADN populacije v celotni populaciji (Popis kmet. 2016=100)
SYS02	Št. kmet. gospodarstev	44.394	46.650	96
SE025	Skupaj KZU (v ha)	464.948	440.430	103
SE080	Skupaj število GVŽ (v GVŽ)	477.399	493.710	94
SE010	Skupaj vložek dela (v PDM)	53.703	67.040	81
SE005	Ekonomska velikost (v 000 EUR SO)	1.049.592	1.106.819	92

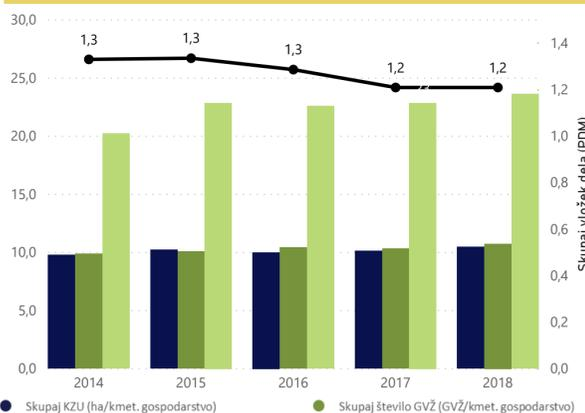
### Dohodki na enoto dela - primerjava med leti; 2014–2018



### Struktura FADN vzorca po tipu kmetovanja (TF8) za leto 2018



### Proizvodna zmogljivost - primerjava med leti; 2014–2018



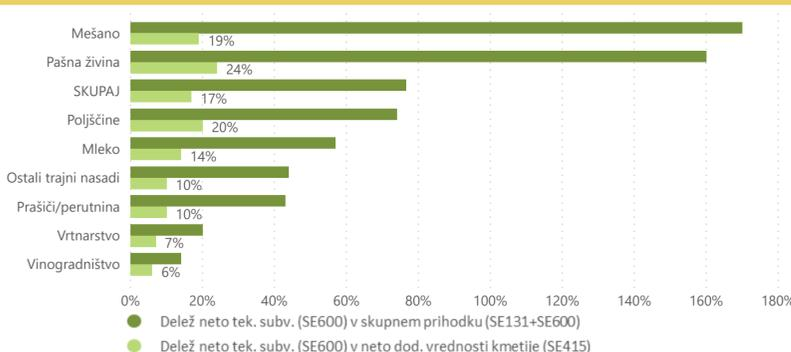
### Osnovna proizvodna zmogljivost kmetijskih gospodarstev po tipih kmetovanja v letu 2018

Šifra	Spremenljivka	Poljščine	Vrtnarstvo	Vinogradništvo	Ostali trajni nasadi	Mleko	Pašna živina	Prašiči/perutnina	Mešano	Skupaj
SE025	Skupaj KZU (ha/kmet. gospodarstvo)	9,1	15,6	5,3	4,4	18,4	11,2	18,2	9,2	10,5
SE080	Skupaj število GVŽ (GVŽ/kmet. gospodarstvo)	1,7	0,9	0,3	0,6	29,9	10,9	125,2	9,4	10,8
SE010	Skupaj vložek dela (PDM/kmet. gospodarstvo)	1,0	3,1	1,7	1,0	1,7	1,1	1,7	1,1	1,2
SE005	Ekonomska velikost (000 EUR SO/kmet. gospodarstvo)	15,8	142,9	32,3	18,6	57,6	13,8	155,7	16,9	23,6

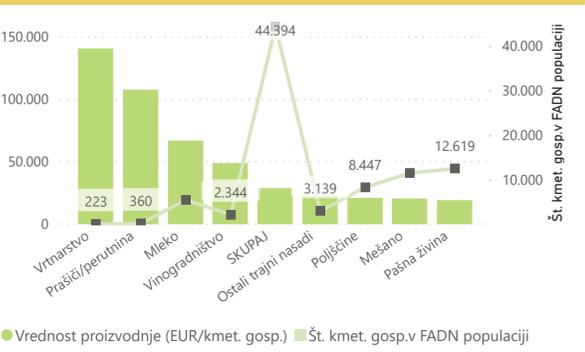
### Pregled ekonomskih in finančnih rezultatov po tipih kmetovanja v letu 2018

Šifra	Opis spremenljivke	Poljščine	Vrtnarstvo	Vinogradništvo	Ostali trajni nasadi	Mleko	Pašna živina	Prašiči/perutnina	Mešano	Skupaj
SE131	Skupaj vrednost proizvodnje	20.977	140.657	49.020	22.592	66.798	18.849	107.765	20.245	28.865
SE135	Skupaj vrednost rastlinske pridelave	16.345	130.412	43.234	19.682	18.651	6.300	25.700	8.397	13.998
SE206	Skupaj vrednost živali in živalskih proizvodov	1.191	665	-104	503	39.485	5.805	73.287	6.852	9.289
SE256	Ostali prihodki	3.441	9.579	5.890	2.407	8.663	6.744	8.778	4.997	5.578
SE270	Skupaj stroški	19.903	110.208	32.061	20.993	60.711	21.613	95.887	22.836	28.100
SE275	Skupaj vmesna poraba	12.300	66.934	18.408	11.046	44.049	14.222	73.162	15.135	18.601
SE360	Amortizacija	6.734	28.783	11.412	8.306	14.825	6.862	18.973	7.128	8.464
SE365	Stroški z zunanjimi dejavniki	868	14.490	2.241	1.641	1.837	529	3.752	573	1.036
SE132	Skupni prihodki (output) / Skupni vložki (input) (v %)	89	124	143	88	111	84	127	87	93
SE131+SE600	Skupni prihodek	26.380	151.721	52.269	25.127	77.487	24.828	119.654	25.137	34.729
SE600	Bilanca tekočih subvencij in davkov	5.403	11.065	3.249	2.536	10.688	5.980	11.889	4.892	5.865
SE605	Skupne subvencije, brez investicij	5.980	11.775	4.337	3.606	10.939	6.541	14.586	5.541	6.495
SE630	Proizvodno nevezana plačila	2.529	4.433	910	912	5.114	2.841	4.762	2.297	2.711
SE624	Skupna podpora iz naslova razvoja podeželja	2.429	1.932	2.421	2.217	3.297	2.858	7.739	2.466	2.695
-	Ostale subvencije	1.022	5.410	1.006	476	2.528	842	2.085	777	1.088
SE410	Bruto dodana vrednost kmetije	14.079	84.787	33.861	14.081	33.438	10.606	46.492	10.003	16.128
SE415	Neto dodana vrednost kmetije	7.345	56.004	22.449	5.775	18.613	3.744	27.519	2.874	7.665
SE420	Dohodek kmečke družine	7.488	70.047	29.471	5.295	23.723	5.982	44.329	5.146	10.113
SE425	Neto dodana vrednost kmetije/PDM	7.650	18.264	13.034	6.013	10.806	3.274	16.675	2.543	6.336
SE430	Dohodek kmečke družine/PDMd	8.331	36.210	18.244	6.307	13.798	5.263	27.284	4.599	8.625
SE436	Skupaj sredstva	166.978	530.997	299.018	143.268	395.497	214.474	487.520	195.487	226.539
SE485	Skupaj obveznosti do virov sredstev	7.147	71.613	18.898	3.201	34.246	6.612	54.492	6.719	11.353
SE501	Lastni kapital	159.831	459.384	280.120	140.067	361.251	207.862	433.028	188.767	215.186
SE510	Povprečna vrednost kapitala v obračunskem letu	80.621	377.906	234.183	100.845	218.716	100.834	330.048	102.336	122.558
SE516	Bruto investicije	8.271	47.427	19.544	5.108	32.471	10.788	37.731	10.194	13.354
SE521	Neto investicije	1.537	18.644	8.132	-3.197	17.647	3.926	18.758	3.066	4.890

### Pomen neto tekočih subvencij (SE600) v letu 2018

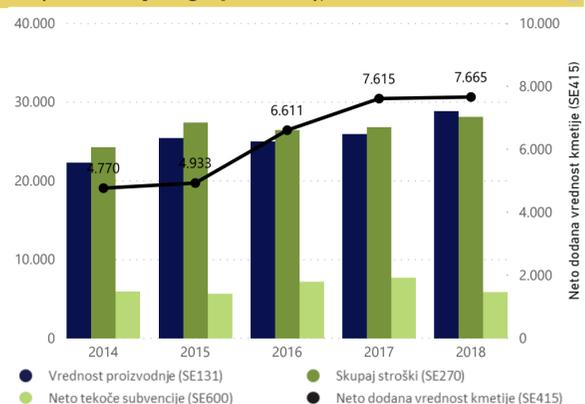


### Vrednost proizvodnje (SE131) po tipih kmetovanja v letu 2018



### Ključni ekonomski in finančni rezultati knjigovodstva po metodologiji FADN - primerjava med leti (EUR/kmetijsko gospodarstvo); 2014–2018

Šifra	Spremenljivka	2014	2015	2016	2017	2018
SE131	Skupaj vrednost proizvodnje	22.280	25.433	24.990	25.929	28.865
SE270	Skupaj stroški	24.243	27.415	26.477	26.844	28.100
SE275	Skupaj vmesna poraba	15.623	17.774	17.447	17.647	18.601
SE600	Bilanca tekočih subvencij in davkov	5.905	5.610	7.145	7.640	5.865
SE131+SE600	Skupni prihodek	28.185	31.043	32.135	33.569	34.729
SE410	Bruto dodana vrednost kmetije	12.562	13.269	14.688	15.922	16.128
SE415	Neto dodana vrednost kmetije	4.770	4.933	6.611	7.615	7.665
SE605	Skupne subvencije, brez investicij	6.562	6.302	7.736	8.209	6.495
SE630	Proizvodno nevezana plačila	2.675	2.686	2.570	2.631	2.711
SE436	Skupaj sredstva	213.015	220.426	216.884	228.557	226.539
SE485	Skupaj obveznosti do virov sredstev	6.271	7.998	6.412	8.559	11.353
SE501	Lastni kapital	206.744	212.428	210.473	219.998	215.186
SE510	Povprečna vrednost kapitala v obračunskem letu	112.128	119.916	116.949	127.329	122.558



### Pripravil:

Kmetijski inštitut Slovenije; Ljubljana, oktober 2020

<http://www.kis.si>

Vir podatkov: FADN RICA (individualni podatki za Slovenijo za 2014–2018, maj-junij 2020; 2018: začasni podatki), FADN Public database (podatki za EU–28;

[http://ec.europa.eu/agriculture/rica/database/database\\_en.cfm](http://ec.europa.eu/agriculture/rica/database/database_en.cfm), oktober 2020)

### Več informacij:

Ministrstvo za kmetijstvo, gozdarstvo in prehrano Republike Slovenije:

<https://www.gov.si/teme/vodenje-racunovodstva-v-kmetijstvu-in-metodologija-fadn/>

Kmetijsko gozdarska zbornica Slovenije:

<https://www.kgz.si/gospodarjenje/fadn-knjigovodstvo>

Evropska komisija, spletna stran o FADN (metodološka pojasnila in javno dostopna baza podatkov):

[http://ec.europa.eu/agriculture/rica/welcome\\_en.cfm](http://ec.europa.eu/agriculture/rica/welcome_en.cfm)

### Definicije:

Šifra	Spremenljivka	Enota	Opis
TF8	Tip kmetovanja	/	Tip kmetovanja je opredeljen na podlagi deleža, ki ga posamezna kmetijska aktivnost prispeva k skupni vrednosti ekonomskega merila (standardnega prihodka ali SO) na kmetijskem gospodarstvu. V prikazih standardnih rezultatov so poročevalska kmetijska gospodarstva razporejena v osem splošnih tipov kmetovanja.
SE005	Ekonomska velikost	000 EUR SO	Ekonomska velikost, izražena v tisoč EUR standardiziranega prihodka (ang. Standard Output ali SO). SO je standardna vrednost bruto kmetijske proizvodnje po cenah na kmetiji (v EUR), in sicer brez DDV, davkov na proizvode in subvencij, izračunava pa se kot petletno povprečje.
SE010	Skupaj vložek dela	PDM	Skupni vložek dela, izražen v ekvivalentu polnovrednih delovnih moči (PDM).
SE015	Vložek neplačanega dela	PDMd	Nanaša se v glavnem na delo družinskih članov, izraženo v ekvivalentu polnovrednih delovnih moči (kmečke) družine (PDMd).
SE131	Skupaj vrednost proizvodnje	EUR/kmet. gosp.	Seštevek vrednosti rastlinske pridelave, živali in živalskih proizvodov ter ostalih prihodkov, tudi od dopolnilnih dejavnosti (brez subvencij) = Prodaja in poraba rastlinskih in živalskih proizvodov ter živine + spremembe v zalogah rastlinskih in živalskih proizvodov + sprememba v vrednosti živine – nakupi živine + različni drugi proizvodi.
SE270	Skupaj stroški	EUR/kmet. gosp.	Stroški, ki se nanašajo na opravljanje kmetijske in dopolnilne dejavnosti lastnika kmetijskega gospodarstva v tekočem letu (vključeni so zneski, ki se nanašajo na proizvedene in porabljene pridelke za reprodukcijo na kmetijskem gospodarstvu; vrednost hlevskega gnoja ni vključena) = Posebni stroški + splošni stroški + amortizacija + stroški z zunanjimi dejavniki. Kmetijski davki in druge dajatve niso všteti v skupni seštevek stroškov. Osebnih davkov imetnika se ne beležijo v računih FADN.
SE415	Neto dodana vrednost kmetije	EUR/kmet. gosp.	Nadomestila za stalne proizvodne dejavnike ne glede na izvor (delo: domače in najeto, zemlja in kapital: najeto in v lasti kmetijskega gospodarstva).
SE425	Neto dodana vrednost kmetije/PDM	EUR/kmet. gosp.	Neto dodana vrednost kmetije na enoto kmetijskega dela, plačanega in neplačanega.
SE600	Bilanca tekočih subvencij in davkov	EUR/kmet. gosp.	Subvencije in davki, ki izhajajo iz tekoče proizvodnje v obračunskem letu (brez investicij) = kmetijske subvencije + bilanca DDV na tekoče poslovanje – kmetijski davki.